



**Memoria Anual
de Directorio
2023**

A photograph of a happy family of five. A man with a beard and a woman are smiling broadly, with three children (two girls and one boy) sitting on their shoulders. They are in a bright, modern living room. The man is wearing a light blue shirt and a blue patterned scarf. The woman is wearing a white shirt. The children are wearing blue and yellow clothing.

Atlas Seguros

Una nueva aseguradora
pensada para proteger
tu futuro y tus sueños

Índice

Nuestra historia	5
Misión-Visión-Valores	5
Directorio	6
Plana ejecutiva	7
Accionistas	8
Organigrama	9
Memoria del directorio	10
Estados financieros	22
Notas a los Estados Financieros	27
Dictamen de auditoría	41
Informe del síndico	42
Calificación de riesgo	43



Nuestra Historia

Atlas Seguros se incorporó en el Mercado Asegurador en marzo 2022 como una nueva compañía que nace con el respaldo de Banco Atlas, una entidad con más de 32 años de experiencia en el rubro financiero, consolidada con un crecimiento progresivo y sostenido desde sus inicios, pero, sobre todo, un banco con amplio conocimiento de las necesidades de sus clientes. Por eso, para extender sus servicios y brindar productos convenientes y seguir acompañando el día a día de sus clientes, da lugar a una nueva propuesta en el mercado asegurador, con la solvencia y la seriedad que caracterizan a todas las empresas del Grupo AZETA, un grupo líder, reconocido por su fortaleza, solvencia y que se caracteriza por su participación en el desarrollo del país.

Misión

Asegurar un servicio eficiente y de calidad a nuestros clientes en todo momento.

Visión

Ser el aliado confiable de nuestros asegurados, líder en calidad de atención.

Valores

En Atlas Seguros cuidamos a nuestros clientes. Creemos firmemente que la excelencia, el respeto, la integridad, el compromiso y la transparencia, son los pilares que nos permiten construir relaciones sostenibles, agregando valor a la comunidad.

Directorio



Miguel Ángel Zaldívar Silvera
Presidente



Jorge Eduardo Mendelzon Libster
Vicepresidente primero



Santiago Llano Cavina
Vicepresidente segundo



Juan Carlos María Martín Colmán
Director Titular



Celio Tunholi
Director Titular



Jorge Enrique Vera Trinidad
Director Titular



Hernando Lesme Romero
Director Titular



Eduardo Monteiro Gomes
Director Titular



Epifanía González de Rodríguez
Directora Titular



César Eduardo Coll Rodríguez
Síndico Titular



Carlos Aristides Sosa Acosta
Síndico Suplente

Plana Ejecutiva

Carmen Luz Barboza Lezcano
Gerente General

Cinthia Gabriela Gavilán Richard
**Gerente Administrativa y
Financiera**

Eduardo Marcelo Machuca Rivas
Gerente Técnico

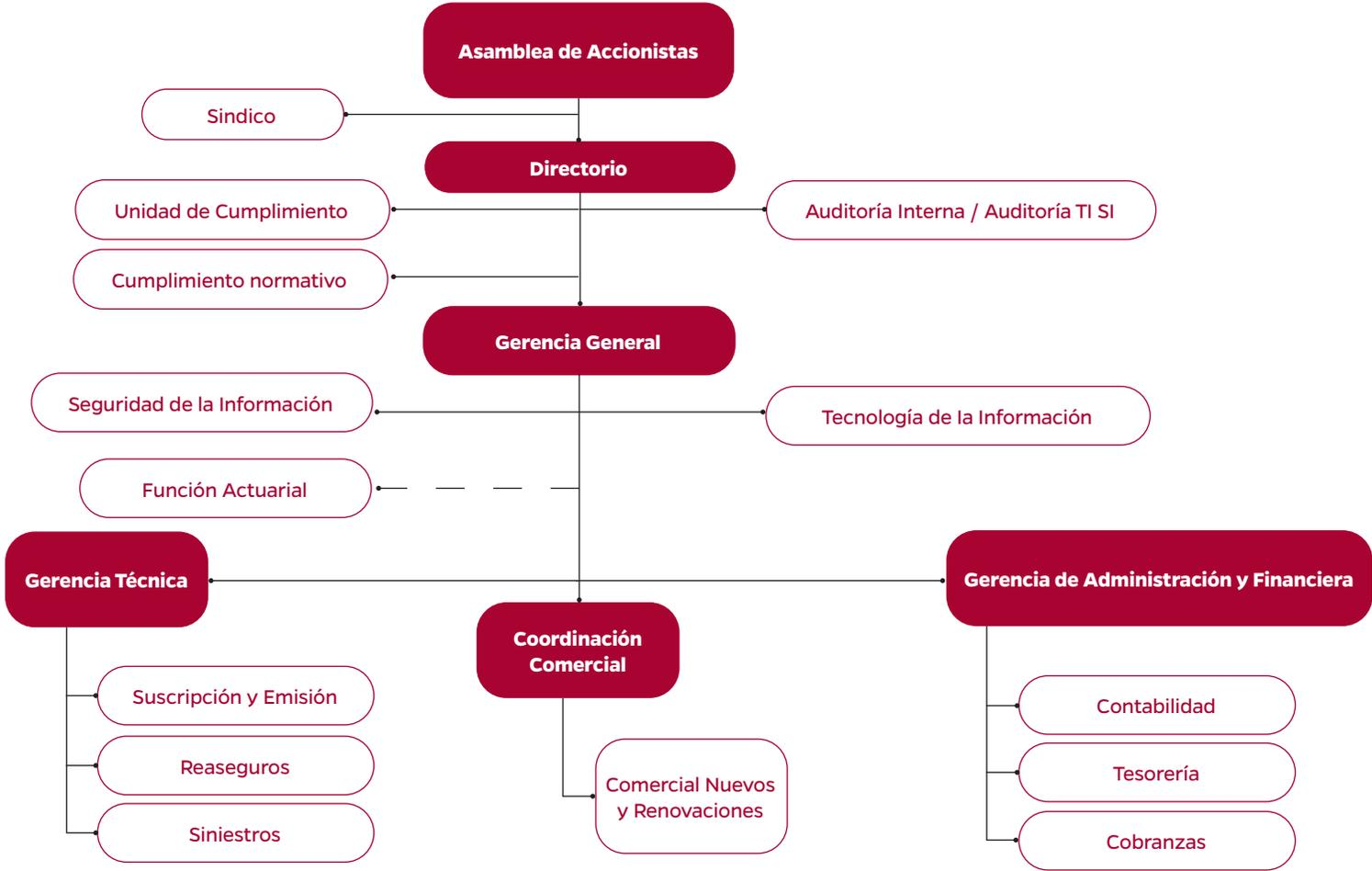
Andrea Celeste Bogarin Ibarra
Oficial de Cumplimiento

Diego Santacruz Colman
Auditor Interno

Accionistas

Accionistas	Participación
Banco Atlas S.A.	99%
Graciela Pappalardo de Zuccolillo	1%

Organigrama



El Directorio de **Atlas S.A. de Seguros**, de conformidad con las disposiciones legales y estatutarias, presenta la **Memoria Anual** correspondiente al primer ejercicio contable cerrado al **30 de junio de 2023**.

Análisis coyuntural global

Las perspectivas de crecimiento de la economía mundial se han deteriorado para el próximo año con relación a las presentadas en el IPoM de septiembre 2022, en un contexto donde permanecen elevados los niveles de precios, aunque se han verificado menores presiones inflacionarias en algunos países. Las condiciones monetarias más restrictivas, la prolongación de la guerra en Ucrania, los problemas de suministro de energía al continente europeo y la incertidumbre en torno a la situación sanitaria en China explican el deterioro del panorama para los próximos doce meses. Desde el informe anterior, los precios de determinados commodities agrícolas se han reducido mientras que las cotizaciones del petróleo crudo han presentado volatilidades en el periodo. La inflación en las principales economías avanzadas permanece elevada y las respectivas autoridades monetarias de los países han seguido ajustando al alza sus tasas referenciales según el Informe de Política Monetaria del Banco Central del Paraguay Diciembre 2022.

Las perspectivas de América Latina y el Caribe siguen siendo complicadas dadas

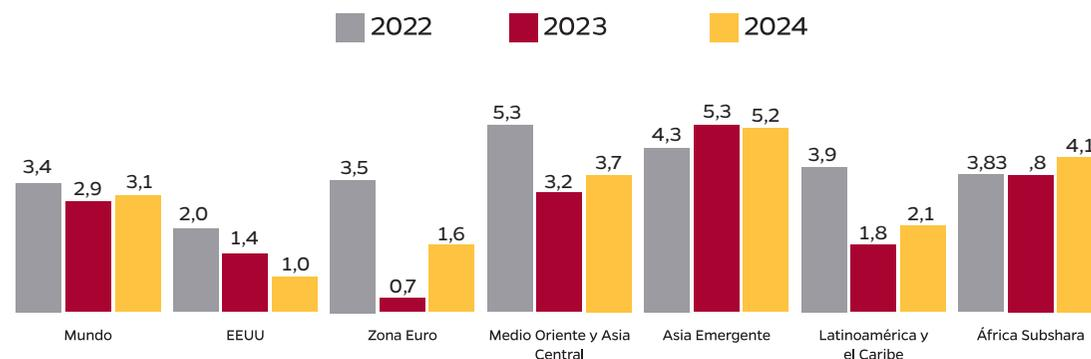
las condiciones externas desfavorables, un margen normativo macroeconómico limitado y una inflación elevada y persistente. Según las proyecciones, el crecimiento regional se frenará y, tras un incremento estimado en 3,8 % para 2022, apenas alcanzará un 1,4 % en 2023. Se prevé que las economías más grandes de la región —Argentina, Brasil y México— crezcan a un ritmo muy lento debido al endurecimiento de las condiciones de financiación, la reducción de las exportaciones y las vulnerabilidades internas y en la región, persiste la incertidumbre sobre el panorama político en varios países lo cual podría implicar una mayor percepción de riesgo por parte de

los inversionistas internacionales (Naciones Unidas)

En la región, persiste la incertidumbre sobre el panorama político en varios países lo cual podría implicar una mayor percepción de riesgo por parte de los inversionistas internacionales.

En el plano local, los riesgos para el crecimiento de la economía se derivan principalmente de la evolución del clima. En los últimos meses, las condiciones climáticas han mejorado significativamente y los resultados de la campaña agrícola 2022/2023 son bastante positivos.

Crecimiento Mundial: Interanual del PIB (en %)



Fuente: FMI, Actualización de Perspectivas de la economía mundial, enero de 2023

Análisis coyuntural

En el tercer trimestre de 2022, el PIB registró un crecimiento interanual de 2,8%, con lo cual se verificó una recuperación de la economía luego de un primer semestre fuertemente afectado por la sequía. El resultado positivo se explicó por el repunte de la agricultura con el inicio de la campaña 2022/2023, así como por los desempeños favorables de los servicios, la manufactura y la producción de energía eléctrica. Las construcciones, en cambio, mostraron una contracción interanual.

El Comité decidió mantener la TPM en 8,50% en sus dos últimas reuniones del año, considerando que el perfil contractivo de la política monetaria contribuiría a la convergencia gradual de la inflación a la meta hacia finales del 2023.

La estabilidad del guaraní -en relación con el dólar- seguirá su curso para inicios del 2023, destacándose esta situación frente a lo que se observa a nivel mundial.

La proyección de la inflación para el cierre de 2023 se ajustó al alza respecto al IPoM anterior, de 4,1% a 4,5%. Este ajuste en la

proyección de la inflación está explicado por una persistencia mayor a la prevista en los precios de los alimentos y por la depreciación del guaraní.

Así mismo el pronóstico de crecimiento del PIB se mantuvo en 4,5%, no obstante, se registraron cambios en algunos sectores

económicos. El repunte en el crecimiento económico estimado para el 2023 se encuentra explicado por la recuperación de la agricultura y de los sectores vinculados a la misma, tras un magro desempeño en el 2022, así como por una mayor generación de energía eléctrica por parte de las binacionales.

Tabla Inflación

	2022	2023 (f)	2024 (f)
Inflación IPC Diciembre (*)	8,1	4,5	4,0

(f) Proyección realizada con datos al mes de marzo de 2023.

Fuente: Banco Central del Paraguay



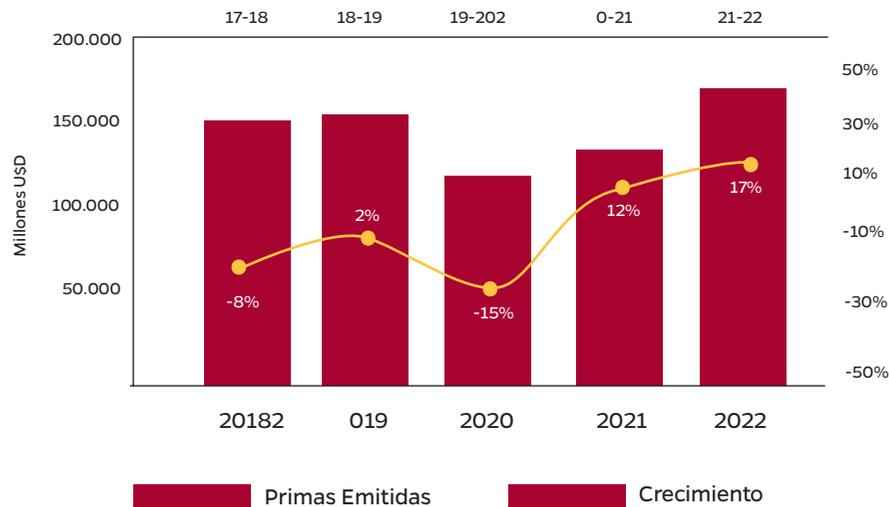
Escenario de Riesgos

En el entorno internacional, persiste un escenario complejo y un panorama de mayor incertidumbre. Esto podría afectar las perspectivas económicas y la inflación mundial.

Las recientes turbulencias que se han desatado en el sistema financiero de algunas economías avanzadas, de persistir, podría representar un riesgo a las condiciones financieras mundiales que podría deteriorar el crecimiento económico global.

Mercado asegurador latinoamericano

Se exponen los principales cuadros de estadísticas facilitadas por Latinoinsurance del comportamiento del mercado asegurador en América Latina:

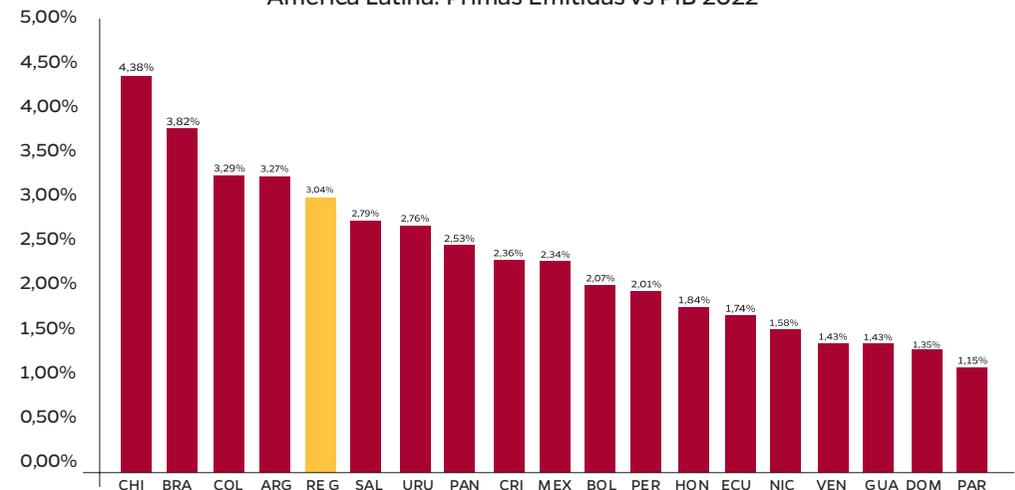


Notamos que Paraguay sigue siendo el país con menor participación del sector asegurador en el PIB nacional con oportunidades de crecimiento.

Los riesgos de Automotores en Paraguay siguen persistiendo como el de mayor impacto (43%) del total de cartera resaltando que en la mayoría de los mercados en las estadísticas comprenden los seguros de Salud, Pensiones y Accidentes de Trabajo que aquí no se incluyen.

El ROE con un índice de 14% vuelve a recuperarse paulatinamente tras la caída en tiempos de pandemia.

América Latina: Primas Emitidas vs PIB 2022



Mercado paraguayo asegurador

Al cierre de abril 2023 conforme indicadores financieros de la Superintendencia de Seguros continúan 34 aseguradoras con autorización para operar en el Ramo Elementales o Patrimoniales, de las cuales 13 están autorizadas además a operar en los seguros de Vida Largo Plazo.

En el mes de junio de 2023, las Primas Directas Devengadas mostraron un crecimiento de 15,2% respecto al mismo mes del año 2022 y en términos acumulados, al cierre del ejercicio 2022-2023, se observó una variación de 12,3% acumulado (julio a junio)

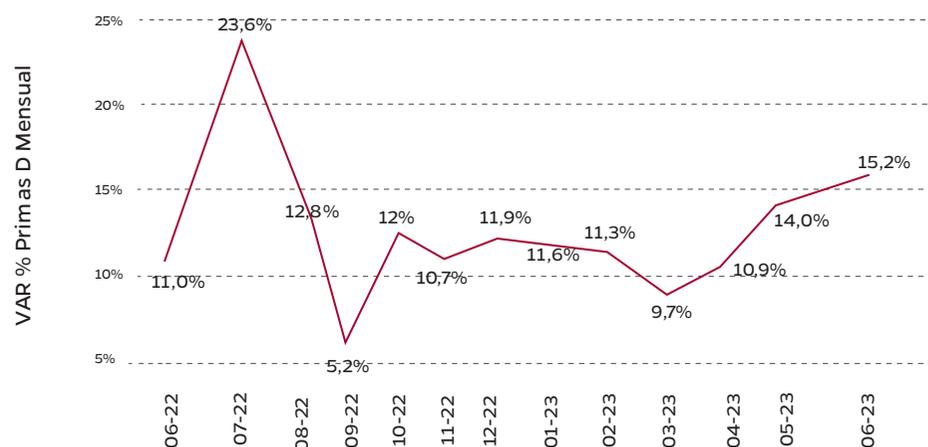
Por su parte, los Siniestros Netos Ocurridos (SNO) registraron una variación interanual en junio de -50,3% (Gráfico 2.A). En los doce meses del ejercicio, los mismos acumularon una caída de -8,4%, favorable para el mercado asegurador.

Los Gastos técnicos de Producción representan el 19,5% y los de Explotación del 23,1% mostrando un aumento del 5% en Producción y del 12% en Gastos de Explotación.

En cuanto a las inversiones, a junio de 2023, las mismas están constituidas en un 61,3% por los certificados de depósitos (CDA), seguidas en un 22,1% por los Bonos Privados, en un 5,4% por los Bonos Públicos y en un 4,9% por las inversiones inmobiliarias. Por último, con participaciones del 3,8% y 2,4% se encuentran las inversiones en acciones y las inversiones especiales (fondos de inversión y fondos mutuos) respectivamente.

Todos los rubros indicados hay viabilizado una utilidad del 11% sobre primas emitidas y un ROE del 27 % promedios del mercado asegurador al cierre del 30.06.2023.

Primas Directas Mensual



Mercado paraguayo asegurador

Emisión de mercado 2023 vs 2022

Ramo	Prima Deveng. 2023 *	Part. %	Prima Deveng. 2022*	Part. %	Var. %	Part. %
Incendios	257.162	7,51%	234.527	7,54%	22.634	9,65%
Transportes	147.084	4,30%	137.113	4,41%	9.971	7,27%
Accidentes Personales	137.949	4,03%	106.743	3,43%	31.206	29,23%
Automóviles	1.469.948	42,94%	1.327.088	42,69%	142.861	10,76%
Accidentes A Pasajeros	7.501	0,22%	7.149	0,23%	352	4,92%
Robo Y Asalto	60.161	1,76%	64.491	2,07%	(4.331)	-6,72%
Cristales, Vidrios Y Esp.	3.815	0,11%	3.562	0,11%	253	7,10%
Agropecuario	77.807	2,27%	99.233	3,19%	(21.426)	-21,59%
Riesgos Varios	317.523	9,28%	268.537	8,64%	48.985	18,24%
Responsabilidad Civil	118.592	3,46%	101.492	3,27%	17.100	16,85%
Aeronavegación	20.447	0,60%	21.096	0,68%	(649)	-3,08%
Riesgos Técnicos	152.637	4,46%	113.652	3,66%	38.985	34,30%
Caución	129.986	3,80%	124.074	3,99%	5.912	4,77%
Vida	522.693	15,27%	499.708	16,08%	22.985	4,60%
Totales	3.423.304	100%	3.108.465	100%	314.839	10,1%

* En miles de millones de guaraníes. Fuente: Sistema Banco Central del Paraguay.

Mercado paraguayo asegurador

Siniestros y Primas por sección: SIS- BCP de Julio 2022 a Junio 2023

Secciones	Primas Devengadas	Part. %	Siniestros Brutos	Sinis. %
Incendios	257.162	7,51%	217.723	85%
Transportes	147.084	4,30%	65.332	44%
Accidentes Personales	137.949	4,03%	43.548	32%
Automóviles	1.469.948	42,94%	821.295	56%
Accidentes A Pasajeros	7.501	0,22%	1.053	14%
Robo Y Asalto	60.161	1,76%	16.314	27%
Cristales, Vidrios Y Esp.	3.815	0,11%	1.226	32%
Agropecuario	77.807	2,27%	62.946	81%
Riesgos Varios	317.523	9,28%	99.662	31%
Responsabilidad Civil	118.592	3,46%	16.981	14%
Aeronavegación	20.447	0,60%	1.738	8%
Riesgos Técnicos	152.637	4,46%	68.233	45%
Caución	129.986	3,80%	13.600	10%
Vida	522.693	15,27%	138.108	26%
Totales	3.423.304	100%	1.567.758	45,8%

Mercado paraguayo asegurador

Principales ratios del mercado

Ratio	Fórmula	30/06/2021	30/06/2022	30/06/2023
Siniestralidad Bruta	Stro. Netos + Recup. Stro. / Prima Dev.	47,5 %	61,0%	45,8%
Siniestralidad Neta	Stro.Netos / Prima Neta Ganada	42,3%	36,0%	40,8%
Gastos de Producción	Gasto de Prod. / Prima Devengada	21,0%	19,9%	19,5%
Gastos de Explotación	GE / Prima Devengada	22,7%	22,1%	23,1%
Rentabilidad	Utilidad Neta / Prima Devengada	9,2%	5,3%	10,7%
ROE	RE / (PPNN - RE)	15,3%	9,4%	18,43%
ROA	RE / ACTIVO	5,8%	3,4%	6,7%
Morosidad	Créditos Vencidos / Total Vig+Venc.	11,0%	12,3%	11,3%
Prima Devengada		2.802.660	3.108.465	3.423.304
Crecimiento %		1,1%	10,9%	10,1%



Atlas Seguros

Plan de Negocios

El Año 2022 fue catalogado como el año de los grandes desafíos para todos los sectores especialmente en lo económico y social por ende nuestro plan de negocios debió acompañar estos desafíos junto con el Banco Atlas.

Atlas S. A. de Seguros ha culminado su primer ejercicio anual al 30 de junio de 2023 completando 12 meses de gestión, con logros muy importantes, fortaleciendo el patrimonio con miras al crecimiento sostenido a largo plazo siempre con el respaldo de su principal accionista el Banco Atlas y todo el grupo financiero AZETA.

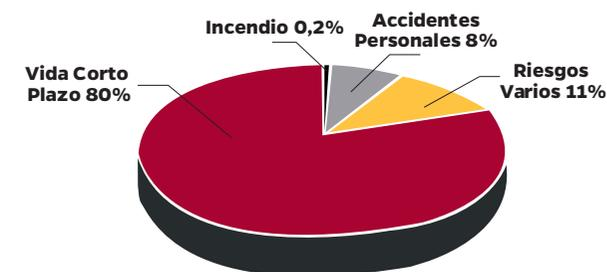
Seguiremos enfocados en nuestra misión y visión de la compañía alineados con el Banco Atlas; desarrollando cada producto pensando en las personas, a construir sus sueños e impulsar el desarrollo, caracterizados por la innovación como motor del crecimiento, buscando la forma de diferenciarse en el mercado, con productos y servicios para enriquecer la experiencia de los clientes y fortalecer la relación con los mismos a largo plazo.

Actualmente los planes de seguros aprobados por la Superintendencia de Seguros son Vida Cancelación de Deudas para Préstamos, Tarjetas y Sobregiros, Seguros de Desempleo/Hospitalización, Incendio, Multirriesgo Hogar, Multirriesgo Comercio, Multirriesgo Industrias, Seguro contra Fraude Tarjetas, Maquinarias proyectando en el nuevo ejercicio aumentar la cartera de planes con riesgos como Dispositivos Móviles, Bolso Protegido, Garantía extendida entre otros.

Atlas Seguros

Producción y siniestros

SECCIÓN	PRIMA	% Partic.	SINIESTRO	% Partic.
ACC. PERSONALES	2.067.237.346	8,1	40.105.369	3,2
INCENDIO	140.557.916	0,6	1.988.927	0,2
RIESGOS VARIOS	2.899.823.462	11,4	241.584.189	19,2
VIDA CORTO PLAZO	20.385.080.549	80,0	974.463.481	77,5
TOTAL	25.492.699.273	100	1.258.141.966	100



La producción ha aumentado en todas las secciones, con una participación importante en los riesgos de vida seguido de riesgos varios que conglobera a los Seguros de Hogar, Comercio, Desempleo Hospitalización y Seguros contra Fraudes, accidentes personales e incendio.

Siniestros pagados

Los Siniestros pagados en este periodo 2022-2023 demuestran la mayor proporción de los siniestros en la sección vida comparando los otros riesgos, con la tendencia de ir aumentando en todas las secciones a medida que Atlas Seguros siga madurando como compañía, aún bajas con relación al comportamiento siniestral del mercado y mitigado el impacto con las políticas internas de suscripción y de reaseguros.

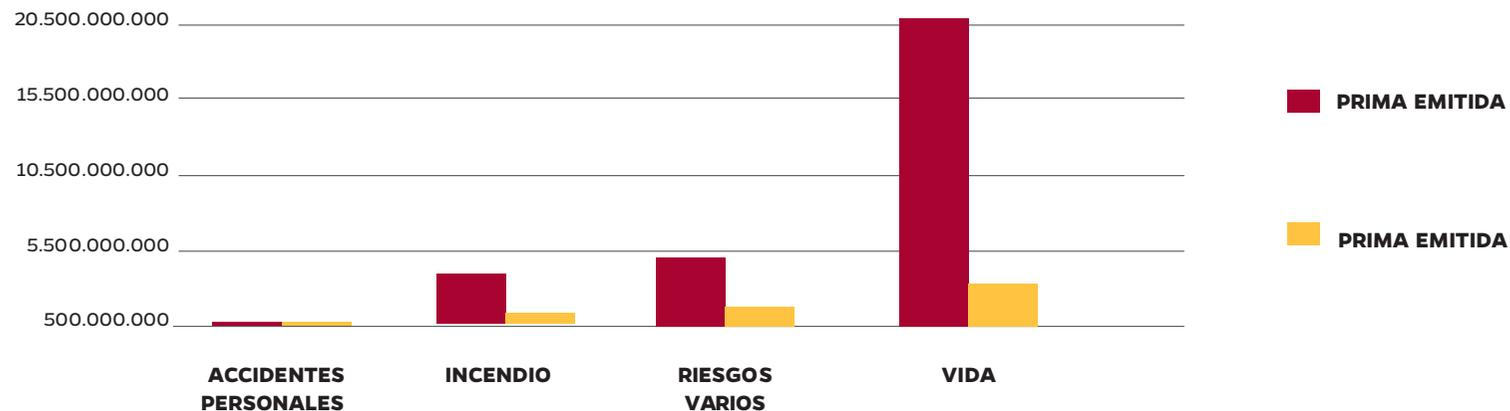
Para los accionistas y directores, es relevante continuar con el respaldo de reaseguradores de primera línea que forma parte de la política de reaseguros; con suficiente solvencia, que acompañarán cada riesgo asumido por la Aseguradora garantizando el cumplimiento en caso de siniestros ocurridos y denunciados que correspondan su pago respectivo.

Atlas Seguros

Cuadro Primas emitidas vs Cedidas.

SECCIÓN	PRIMA DEVENGADA	PRIMA CEDIDA	%
ACC. PERSONALES	140.557.916	116.825.683	83,1
INCENDIO	2.067.237.346	862.594.050	41,7
RIESGOS VARIOS	2.899.823.462	911.166.238	31,4
VIDA	20.385.080.549	2.695.415.473	13,2
TOTAL	25.492.699.273	4.586.001.444	18,0

Prima cedida



Atlas Seguros

Nuestros Reaseguradores

REASEGURADOR	PAÍS	CALIFICACIÓN	CALIFICADORA
	Alemania	AA-	Standard & Poor's
	Bélgica	A+	Standard & Poor's
	Alemania	A+	Standard & Poor's
	Suiza	A+	Standard & Poor's

Atlas Seguros

Se ha trazado como uno de los objetivos cualitativos, incorporar en el portafolio de productos más Planes a comercializar con los asegurados actuales y potenciales asegurados, considerando las tendencias y necesidades actuales, el uso de la tecnología y con ello ir creciendo en la producción y participación en el mercado asegurador.

Para Atlas Seguros el ingreso por inversiones sigue siendo muy importante al igual que las demás compañías; principalmente para el respaldo de los riesgos en curso debidamente diversificados conforme las exigencias de la SIS y de la política de inversiones interna.

Todos los puntos desarrollados en cuanto a producción, siniestralidad, cesiones al reasegurador y las inversiones junto con el acompañamiento constante de todos los directores y colaboradores, se ha logrado un resultado positivo en el rendimiento técnico, así como en el rendimiento de las inversiones.

El Patrimonio de la Atlas Seguros más las Inversiones, permitirá un crecimiento importante para los próximos ejercicios, enfocados a mejorar el posicionamiento dentro del Mercado Asegurador a mediano plazo.

Se considera que uno de los pilares claves para la compañía es el equipo de colaboradores, afirmando que el plantel está conformado por personas calificadas y con vasta experiencia en el rubro asegurador que aportan sus conocimientos del mercado interno, externo, experiencias y sumado a los Brókers de Reaseguros y Reaseguradores permitan un desarrollo sostenido de la Compañía.

El Banco Atlas como principal accionista brinda a la Aseguradora y a los asegurados el respaldo suficiente sobre los riesgos asumidos para casos de siniestros; fortaleciendo además con la Solvencia económica y financiera de la compañía que se expone en los informes de Margen de Solvencia, Fondo de Garantía, Régimen de Inversiones y de Liquidez.

A consideración de la Asamblea General, la presente Memoria, el Balance General, el Estado de Pérdidas y Ganancias, y demás Estados Financieros, e Informe del Síndico correspondiente al ejercicio cerrado al 30 de junio de 2023.

Tipo de Inversión	Millones Gs.	USD.	% Part.
Letras	6.313	868.835	20,9
CDA	22.364	3.077.876	74,1
Bonos Corporativos	500	68.813	1,7
Hacienda	1.000	137.626	3,3
TOTAL	30.177	4.153.151	100

Estados Financieros

Correspondientes al ejercicio cerrado al **30 de junio 2023**
aprobado por Asamblea General Ordinaria de accionistas

Atlas S.A. de Seguros | BALANCE GENERAL
AL 30 DE JUNIO DE 2023 (Expresado en Guaraníes)

ACTIVO	NOTAS	30/06/2023	30/06/2022	PASIVO Y PATRIMONIO NETO	NOTAS	30/06/2023	30/06/2022
ACTIVO CORRIENTE				PASIVO CORRIENTE			
Disponibilidades	3	1.152.227.506	781.490.407	Deudas Financieras	13	0	0
Inversiones	9	8.900.299.687	5.282.685.435	Deudas con Asegurados	14	76.209.490	57.613.000
Créditos Técnicos Vigentes	4	4.564.367.708	1.308.028.351	Deudas con Coaseguros	15	0	0
Créditos Administrativos	6	129.600.540	15.412.360	Deudas con Reaseguros	16	1.913.289.623	329.575.592
Gastos Pagados por Adelantado	7	21.401.987	21.507.036	Deudas con Intermediarios	17	147.373	0
Bienes y Derechos Recibidos	8	0	0	Otras Deudas Técnicas	18	0	0
Activos diferidos	12	3.762.535.286	1.289.561.127	Obligaciones Administrativas	19	2.590.070.763	493.346.730
Total Activo Corriente		18.530.432.714	8.698.684.716	Provisiones Técnicas de Seguros	20	11.843.752.864	4.101.239.725
				Provisiones Técnicas de Siniestros	21	606.851.067	4.978.910
ACTIVO NO CORRIENTE				Utilidades Diferidas	22	1.636.911.241	566.032.147
Créditos Técnicos Vigentes		0	0	Total Pasivo Corriente		18.667.232.421	5.552.786.104
Créditos Técnicos Vencidos	5	186.849.035	67.387.144				
Créditos Administrativos		0	0	PASIVO NO CORRIENTE			
Inversiones	9	22.102.607.083	2.794.203.294	Pasivo No Corriente		0	0
Gastos Pagados por Adelantado		0	0	Total Pasivo No Corriente		0	0
Bienes y Derechos Recibidos	8	0	0	TOTAL PASIVO		18.667.232.421	5.552.786.104
Bienes de Uso	11	231.280.625	191.164.148				
Activos Diferidos	12	1.349.993.265	1.854.072.967	PATRIMONIO NETO	23		
Total Activo No Corriente		23.870.730.008	4.906.827.553	Capital Social		7.000.000.000	7.000.000.000
				Cuentas Pendientes de Capitalización		1.000.089.857	0
TOTAL ACTIVO		42.401.162.723	13.605.512.269	Reservas		52.636.308	0
				Resultados Acumulados		5.214.803	0
				Resultado del Ejercicio	27	15.675.989.334	1.052.726.165
				TOTAL PATRIMONIO NETO		23.733.930.302	8.052.726.165
				TOTAL PASIVO Y PATRIMONIO NETO		42.401.162.723	13.605.512.269
CUENTAS DE ORDEN Y CONTINGENCIAS						30/6/2023	30/6/2022
Capitales Asegurados						3.962.503.488.224	643.378.196.492
Capitales Asegurados Cedidos						1.819.508.799.961	380.258.667.515
Primas Emitidas Netas de Anulaciones						119.294.679.024	6.471.999.248
Otras Cuentas de Orden y Contingencias						0	0
TOTAL DE CUENTAS DE ORDEN Y CONTINGENCIAS						5.901.306.967.209	1.058.108.863.255


Cinthia Gavilán

Gerente Administrativo Financiero


Carmen Barboza

Gerente General


César Eduardo Coll Rodríguez

Síndico Titular


Miguel Ángel Zaldivar

Presidente

Atlas S.A. de Seguros | ESTADO DE RESULTADOS
Correspondiente al periodo comprendido al 30 de junio del 2023
(Expresado en Guaraníes)

RESULTADOS ACUMULADOS	NOTAS	30/06/2023	30/06/2022
INGRESOS TÉCNICOS DE PRODUCCIÓN	2.2		
Primas Directas	2.3	25.492.699.273	2.370.483.134
Primas de Reaseguros Aceptados		0	0
Desafectación de Provisiones Técnicas de Seguros	2.13	0	0
EGRESOS TÉCNICOS DE PRODUCCIÓN			
(-) Primas Reaseguros Cedidos	2.7	(4.586.001.444)	(266.420.243)
(-) Constitución de Provisiones Técnicas de Seguros	2.13	0	0
PRIMAS NETAS GANADAS		20.906.697.829	2.104.062.891
SINIESTROS	2.2		
Siniestros		1.258.141.966	47.465.027
Gastos de Liquidación Siniestros, Salvataje y Recupero		6.286.364	0
Siniestros de Reaseguros aceptados		0	0
Constitución de Provisiones Técnicas de Siniestros	2.14	1.041.424.564	7.140.319
RECUPEROS DE SINIESTROS	2.2		
(-) Recupero de Siniestros		0	0
(-) Siniestros recuperados de reaseguros cedidos		(715.062.744)	(22.243.300)
(-) Participación Recupero Reaseguros Aceptados		0	0
(-) Desafectación de Provisiones Técnicas de Siniestros	2.14	(439.552.407)	(2.161.409)
SINIESTROS NETOS OCURRIDOS		1.151.237.743	30.200.637
UTILIDAD TÉCNICA BRUTA		19.755.460.086	2.073.862.254
OTROS INGRESOS TÉCNICOS	2.2		
Reintegro de Gastos de Producción		302.095.127	16.683.067
Otros Ingresos por Reaseguros Cedidos		1.947.396.471	59.420.965
Otros Ingresos por Reaseguros Aceptados		0	0
Desafectación de Previsiones		857.507	33.002
OTROS EGRESOS TÉCNICOS	2.2		
(-) Gastos de Producción		(1.768.950.563)	(375.648.146)
(-) Gastos de Cesión de Reaseguros		(46.254.976)	0
(-) Gastos de Reaseguros Aceptados		0	0
(-) Gastos Técnicos de Explotación		(4.103.483.824)	(1.364.659.393)
(-) Constitución de Previsiones		(136.143.341)	(1.505.858)
UTILIDAD OPERATIVA NETA		15.950.976.487	408.185.891
Ingresos de Inversión	2.8	1.891.482.304	1.012.363.894
(-) Gastos de Inversión	2.8	(465.942.697)	(249.691.943)
UTILIDAD SOBRE INVERSIONES		1.425.539.607	762.671.951
RESULTADOS EXTRAORDINARIOS		33.468.972	0
UTILIDAD NETA ANTES DE IMPUESTOS		17.409.985.066	1.170.857.842
Impuesto a la Renta	2.16 y 25	(1.733.995.732)	(118.131.677)
UTILIDAD NETA DEL EJERCICIO	27	15.675.989.334	1.052.726.165


Cinthia Gavilán

Gerente Administrativo Financiero


Cármén Barboza

Gerente General


César Eduardo Coll Rodríguez

Síndico Titular


Miguel Ángel Zaldivar

Presidente

Atlas S.A. de Seguros | ESTADO DE VARIACIÓN DE PATRIMONIO NETO AL 30 DE JUNIO DE 2.023
Correspondiente al periodo comprendido al 30 de junio del 2023
(Expresado en Guaraníes)

Descripción de Movimientos	Capital Integrado		Pendientes	Reservas sobre utilidades			Reservas Patrimoniales		Resultados		Total Patrimonio
	En Efectivo	Capital Secundario	Aportes a Capitalizar	Legal	Estatutaria	Facultativas	De Revalúo	Ley 827/96	Acumulados	Del Ejercicio	
Saldo al 30/06/2021	0	0	0	0	0	0	0	0	0	0	0
1- Transf. de Resultado del Ejercicio Anterior.	0	0	0	0	0	0	0	0	0	0	0
2- Integración de Capital	7.000.000.000	0	0	0	0	0	0	0	0	0	7.000.000.000
3- Aportes a Capitalización	0	0	1.000.089.857	0	0	0	0	0	0	0	0
4- Constitución de Reservas	0	0	0	0	0	0	0	0	0	0	0
5- Capitalización de Reservas	0	0	0	0	0	0	0	0	0	0	0
6- Ajustes de Resultados Anteriores	0	0	0	0	0	0	0	0	0	0	0
7- Distribución de Dividendos	0	0	0	0	0	0	0	0	0	0	0
8- Otros	0	0	0	0	0	0	0	0	0	0	0
9- Resultado del Ejercicio	0	0	0	0	0	0	0	0	0	1.052.726.165	1.052.726.165
Saldo al 30/06/2022	7.000.000.000	0	1.000.089.857	0	0	0	0	0	0	1.052.726.165	8.052.726.165
1- Transf. de Resultado del Ejercicio Anterior.	0	0	0	0	0	0	0	0	0	0	(1.052.726.165)
2- Integración de Capital	0	0	0	0	0	0	0	0	0	0	0
3- Aportes a Capitalización	0	0	0	0	0	0	0	0	0	0	1.000.089.857
4- Constitución de Reservas	0	0	0	52.636.308	0	0	0	0	0	0	52.636.308
5- Capitalización de Reservas	0	0	0	0	0	0	0	0	0	0	0
6- Ajustes de Resultados Anteriores	0	0	0	0	0	0	0	0	5.214.803	0	5.214.803
7- Distribución de Dividendos	0	0	0	0	0	0	0	0	0	0	0
8- Otros	0	0	0	0	0	0	0	0	0	0	0
9- Resultado del Ejercicio	0	0	0	0	0	0	0	0	0	15.675.989.334	15.675.989.334
Saldo al 30/06/2023	7.000.000.000	0	0	52.636.308	0	0	0	0	5.214.803	15.675.989.334	23.733.930.302



Cinthia Gavilán
Gerente Administrativo Financiero



Carmen Barboza
Gerente General



César Eduardo Coll Rodríguez
Síndico Titular



Miguel Ángel Zaldivar
Presidente

Atlas S.A. de Seguros | ESTADO DE FLUJO DE EFECTIVO
Correspondiente al periodo comprendido al 30 de junio del 2023
(Expresado en Guaraníes)

DETALLE	30/06/2023	30/06/2022
A FLUJO DE EFECTIVO DE ACTIVIDADES OPERATIVAS		
Cobros a Clientes	29.878.007.654	5.153.920.364
Pago Siniestros	(549.365.586)	(25.221.727)
Pago a proveedores y al personal	(3.777.185.944)	(1.322.877.787)
Pago a Reaseguradores	(2.503.099.650)	(600.952.666)
Otros	(1.196.447.058)	(1.972.204.644)
FLUJOS NETOS POR ACTIVIDADES OPERATIVAS	21.851.909.416	1.232.663.540
B FLUJOS DE EFECTIVO POR ACTIVIDADES DE INVERSIÓN		
Adquisición de Activos Fijos	(40.116.477)	(136.956.355)
Venta de Activos Fijos	0	0
Inversiones Efectuadas	(22.926.018.042)	(8.076.888.729)
Ingresos/Egresos financieros netos	1.425.539.607	762.671.951
	54.207.792	0
FLUJOS NETOS POR ACTIVIDADES DE INVERSIÓN	(21.486.387.120)	(7.451.173.133)
C FLUJO DE EFECTIVO POR ACTIVIDADES DE FINANCIAMIENTO		
Integración de Capital	0	7.000.000.000
Dividendos pagados a accionistas	0	0
Otros	5.214.803	0
FLUJOS NETOS POR ACTIVIDADES DE FINANCIAMIENTO	5.214.803	7.000.000.000
INCREMENTO (DISMINUCIÓN) NETO DE EFECTIVO Y EQUIVALENTES	370.737.099	781.490.407
EFECTIVO Y EQUIVALENTES AL INICIO DEL EJERCICIO	781.490.407	0
EFECTIVO Y EQUIVALENTES AL CIERRE DEL EJERCICIO	1.152.227.506	781.490.407



Cinthia Gavilán

Gerente Administrativo Financiero



Carmen Barboza

Gerente General



César Eduardo Coll Rodríguez

Sindico Titular



Miguel Ángel Zaldivar

Presidente

Notas a los Estados Financieros

NOTA 1: INFORMACIÓN GENERAL SOBRE LA COMPAÑIA

ATLAS S.A. DE SEGUROS, con domicilio legal en Quesada esquina Teniente Zotti piso 5, de la ciudad de Asunción, con RUC N° 80115683-1, fue constituida como Sociedad Anónima por escritura pública N°18, folio 83 al 92, del 16 de diciembre del 2020, autorizada por el Escribano Edison A. Cáceres Ortigoza. Según Resolución SS.SG. N° 011/2022 del 12 de enero 2022, ha sido autorizada a iniciar sus operaciones de seguros en los ramos elementales o patrimoniales, dando apertura a sus actividades comerciales desde el 1° de marzo del 2022.

La Sociedad tiene una duración de noventa y nueve (99) años, a contar de la fecha la inscripción de la escritura pública, y opera exclusivamente como Compañía de Seguros y Reaseguros, así como en otras actividades conexas, dentro del alcance de la Ley N° 827/96 de Seguros. Adicionalmente, percibe ingresos por intereses sobre inversiones efectuadas.

NOTA 2: PRINCIPALES POLÍTICAS Y PRÁCTICAS CONTABLES APLICADAS

Los estados financieros fueron preparados de acuerdo con las normas contables y procedimientos establecidos por la Superintendencia de Seguros a través de la Resolución SS.SG. N° 240/2004, y sus modificaciones, por medio de la cual se aprueban el Plan, Manual de Cuentas y Modelos de Estados Financieros.

NOTA 1: INFORMACIÓN GENERAL SOBRE LA COMPAÑIA (cont)

NÓMINA DEL DIRECTORIO

CARGO	NOMBRES Y APELLIDOS
Presidente	Miguel A. Zaldivar Silvera
Vicepresidente Primero	Jorge Eduardo Mendelzon Libster
Vicepresidente Segundo	Santiago Llano Cavina
Director Titular	Juan Carlos Martin Colman
Director Titular	Celio Tunholi
Director Titular	Jorge Enrique Vera Trinidad
Director Titular	Hernando Lesme Romero
Director Titular	Eduardo Monteiro Gomes
Directora Titular	María Epifania Gonzalez de Rodriguez
Síndico Titular	César Coll Rodriguez
Síndico Suplente	Carlos Aristides Sosa Acosta

NÓMINA DEL PERSONAL SUPERIOR

CARGO	NOMBRES Y APELLIDOS
Gerente General	Carmen Luz Barboza Lezcano
Gte. Administrativo y Financiero	Cinthia Gabriela Gavilan Richard
Gerente Técnico	Eduardo Marcelo Machuca Rivas
Oficial de Cumplimiento	Andrea Celeste Bogarin Ibarra
Auditor Interno	Diego Santacruz Colman

Los principios y prácticas contables más importantes aplicados para el registro de las operaciones y la preparación de los estados financieros de la Compañía son los siguientes:

Notas a los Estados Financieros

2.1 Base para la preparación de los estados financieros

Los Estados Financieros expuestos han sido formulados de acuerdo con las disposiciones contables reglamentarias dictadas por la Superintendencia de Seguros del Banco Central del Paraguay (en adelante BCP), según Resolución SS.SG. N° 240/2004, “Plan y Manual de Cuentas” vigente a partir del 1 de julio del 2006 y sus modificaciones.

Los presentes Estados Financieros han sido confeccionados sobre la base de costos históricos, exceptuando las cuentas activas y pasivas en moneda extranjera, que se valoran al tipo de cambio de cierre publicado por el BCP.

Las políticas contables aplicadas en los ejercicios finalizados terminados al 30 de junio de 2023 y 2022 fueron consistentemente aplicadas.

Los estados financieros por el ejercicio finalizado al 30 de junio del 2022, comprenden el periodo desde el 1° de marzo del 2022 al 30 de junio del 2022.

2.2 Reconocimiento de Ingresos y Egresos

Los ingresos y gastos se reconocen en el Estado de Resultados por la base de acumulación o devengado. Asimismo, se consideran como ingresos genuinos de la Compañía, los intereses ganados en las inversiones financieras colocadas en el Mercado Nacional.

En el caso de los siniestros los mismos se reconocen en el Estado de Resultados una vez recibida la denuncia respectiva mediante una provisión constituida en base a estimaciones, y son desafectadas al momento de su liquidación efectiva.

En el caso de los ingresos por recupero de siniestros los mismos son registrados en el Estado de Resultados en función a las liquidaciones trimestrales realizadas con las compañías reaseguradoras contratadas; con respecto a los otros egresos técnicos son reconocidos en el Estado de Resultados en la medida en que éstos son incurridos.

2.3 Ingresos por Primas y Constitución de Provisiones de Riesgos en Curso

Los ingresos por primas de seguros, ramos generales y vida colectiva se contabilizan por el método de lo devengado durante la vigencia de las pólizas, descargándose simultáneamente la porción de provisiones de riesgos en curso constituidas sobre el total de las primas no devengadas. La provisión de riesgos en curso se hallan calculadas de acuerdo con las normativas vigentes que atribuyen este concepto a las primas no ganadas, deducidas las primas a devengar de reaseguro y las comisiones directas no devengadas.

2.4 Financiamiento de Pólizas, Suspensión de la Cobertura y Transferencia a Vencidos

La Compañía realiza el fraccionamiento de sus primas hasta 12 cuotas.

Notas a los Estados Financieros

El incumplimiento del pago de las cuotas en los plazos convenidos suspende la cobertura de la póliza, realizando la transferencia de créditos técnicos vigentes a vencidos a los 61 días.

2.5 Previsiones sobre Cuentas Activas

Las provisiones para cuentas activas se determinaron en función a los criterios y parámetros establecidos y permitidos en la Resolución SS.SG. N° 167/2005 de la Superintendencia de Seguros del Banco Central del Paraguay y sus modificaciones, las cuales establecen las normas de valuación de los activos.

2.6 Operaciones en Coaseguros

Al 30 de junio del 2023 y 2022, la Compañía no realizó operaciones de coaseguros con otras aseguradoras locales.

2.7 Operaciones de Reaseguros

Los contratos en materia de reaseguros cedidos en los que opera la Compañía se encuentran suscriptos con Reaseguradores Internacionales y Corredores inscriptos debidamente en la Superintendencia de Seguros, utilizando la modalidad de cuota parte y excedente en sus secciones de ramos generales y vida colectiva, respaldados por sus respectivos contratos o notas de coberturas.

Atlas S.A. de Seguros no realizó operaciones de reaseguros aceptados al 30 de junio 2023 y 2022.

2.8 Valuación de Inversiones

Las inversiones en Títulos Valores de Renta Fija local son valuados a su valor nominal conforme a lo establecido en la Resolución N° 167 de fecha 16 de junio de 2005 de la Superintendencia de Seguros del Banco Central del Paraguay.

Para los instrumentos en moneda extranjera se ha establecido su equivalencia en guaraníes conforme al tipo de cambio de referencia proveído por el Banco Central del Paraguay, Departamento de Operaciones de Mercado Abierto.

Los ingresos correspondientes a los intereses documentados se reconocen en el Estado de Resultados por la base de acumulación o devengado; con respecto a los gastos vinculados a la tenencia de inversiones, los mismos son reconocidos en el Estado de Resultados en la medida en que son incurridos.

2.9 Valuación de los Bienes y Derechos Recibidos en Pago o por Recupero de Siniestros

Al 30 de junio del 2023 y 2022, la Compañía no contaba con bienes y derechos recibidos en pago ni por recupero de siniestros.

2.10 Amortización de Activos Diferidos

Los activos diferidos registrados en el rubro cargos diferidos se encuentran expuestos de acuerdo a lo establecido en el Régimen

Notas a los Estados Financieros

Tributario Vigente, Art. 15 inc.9) de la Ley N° 6.380/2019, artículo 31 del Decreto N° 3182/19 y por el artículo 21 de la Ley 827/96 de Seguros. La porción correspondiente a los Gastos de Organización y Programas Informáticos son amortizados totalmente en cinco (5) años y la porción correspondiente a las Mejoras en Propiedad de Terceros se amortizan en 10 (diez) años o según la vigencia del contrato de alquiler, el que fuere menor.

2.11 Bienes de Uso Propios

Los bienes incorporados en el ejercicio se hallan registrado a su valor de adquisición y depreciados en el ejercicio siguiente de su adquisición, según lo establecido en la Ley N° 6.380/19 de Modernización y Simplificación del Sistema Tributario Nacional.

Las mejoras o adiciones son activadas, mientras que los gastos de mantenimiento y reparaciones que no aumentan el valor de los bienes ni su vida útil son cargados a resultados en el periodo en que se producen.

Las depreciaciones son computadas a partir del año siguiente de la incorporación al Activo de la Compañía, mediante cargos mensuales a resultados sobre la base del sistema lineal, en los años estimados de vida útil.

A partir del ejercicio 2020 y con la entrada en vigencia de la Ley 6380/2019 la cual dispone que el Poder Ejecutivo podrá establecer

el revalúo obligatorio de los bienes del activo fijo, recién cuando la variación del índice de Precios al Consumo determinado por el Banco Central del Paraguay alcance al menos un 20% (veinte por ciento), acumulado desde el ejercicio en el cual se haya dispuesto el último ajuste por revalúo, la Compañía no ha determinado efecto alguno en este concepto en sus estados contables al 30 de junio 2023 y 2022.

2.12 Bienes en Arrendamiento Financiero

Al 30 de junio del 2023 y 2022, la Compañía no contaba con contratos de arrendamiento financieros (leasing).

2.13 Constitución de Provisiones Técnicas de Seguros

Las provisiones técnicas de seguros por riesgos en curso se constituyen en el momento de la emisión de cada póliza, por el valor total de la prima, desafectándose contra resultados en la medida que transcurre la vigencia. Las referidas reservas se hallan calculadas conforme a la Resolución N° 197/05 de la Superintendencia de Seguros del Banco Central del Paraguay, las cuales establecen que las provisiones en dicho concepto corresponderán a las primas directas no ganadas, deducidas de éstas las primas cedidas no devengadas y las comisiones directas no devengadas al cierre del periodo.

2.14 Constitución de Provisiones Técnicas de Siniestros

De acuerdo a los parámetros establecidos conforme a la Resolución N°

Notas a los Estados Financieros

6/97 de la Superintendencia de Seguros del Banco Central del Paraguay y sus modificaciones, se han constituido las provisiones necesarias para hacer frente a los siniestros que afectan a las coberturas otorgadas, manteniendo los siguientes criterios:

- Siniestros Liquidados y Controvertidos: constituidas por la responsabilidad neta de la Compañía. Al 30 de junio 2023 y 2022 no se han promovido juicios que impliquen constituir una provisión equivalente a su responsabilidad incluyendo los gastos netos de la participación del reasegurador a partir de la fecha de notificación de la demanda. Sobre las desafectaciones, son registradas contra resultados en función a las resoluciones emanadas de las instancias judiciales respectivos.
- Siniestros en Proceso de Liquidación: la Compañía constituye reservas netas de reaseguros de acuerdo a la valoración técnica obtenida por el peritaje correspondiente y en otros casos en que no sea posible realizar la valoración, la provisión se constituye por el valor medio de los expedientes de siniestros; estas provisiones son desafectadas contra resultados en la medida que son liquidadas.
- Siniestros Pendientes de Declaración (IBNR): resultante de multiplicar el factor 0,00665 por el resultado obtenido en el punto 4.4. de la Planilla Margen de Solvencia; estas provisiones son desafectadas contra resultados en la medida que son recalculadas trimestralmente.

2.15 Saldos en Moneda Extranjera, Ganancias y Pérdidas en Cambio

Los saldos en moneda extranjera se valúan al tipo de cambio vigente en la fecha de cierre del Balance General. Al 30 de junio del 2023, la cotización del dólar fue de Gs. 7.266,05 información proveída por el Banco Central del Paraguay (Gs. 6.847,76 al 30 de junio 2022).

Las diferencias de cambio que generan estos saldos se incorporan a los resultados del ejercicio en el que se devengan. Las diferencias de cambio correspondientes al mantenimiento de activos y pasivos en moneda extranjera se muestran en las líneas del estado de resultados “Diferencia de Cambio Cuentas Activas y Pasivas” conforme la Resolución SS.SG. N° 240/2004 también denominado “Plan y Manual de Cuentas” vigente a partir del 1 de julio del 2006 y sus modificaciones.

2.16 Impuesto a la Renta

El impuesto a la renta es calculado en base al resultado contable, ajustado por las partidas que la ley tributaria incluye o excluye para la actividad gravable. La tasa del Impuesto es del 10 % en concepto de Impuesto a la Renta Empresarial conforme a la Ley 2421/04 y su adecuación hecha por la Ley 6.380/19 de Reordenamiento Administrativo y Adecuación Fiscal.

Se establece asimismo una tasa adicional del 5% sobre la distribución de utilidades.

Notas a los Estados Financieros

NOTA 3: DISPONIBILIDADES

La Compañía tiene, al 30 de junio del 2023 y 2022, libre disponibilidad sobre las cuentas que se detallan a continuación:

Descripción	30/06/2023	30/06/2022
Caja		
Recaudaciones a Depositar	0	0
Fondo Fijo	0	0
Bancos y Otras Entidades		
Bancos Ctas. Ctes. M/L	15.575.000	15.000.000
Bancos Ctas. Ctes. M/E	58.128.400	47.918.981
Bancos Caja de ahorros M/L	986.145.354	540.789.225
Bancos Caja de Ahorros M/E	46.117.038	159.086.681
Otras Entidades Financieras M/L	31.727.216	5.000.000
Otras Entidades Financieras M/E	14.534.498	13.695.520
Total	1.152.227.506	781.490.407

NOTA 4: CRÉDITOS TÉCNICOS VIGENTES

Al 30 de junio del 2023 y 2022, registra los derechos técnicos provenientes de la emisión de contratos de seguros y de reaseguros.

NOTA 4: CRÉDITOS TÉCNICOS VIGENTES (cont)

Descripción	30/06/2023	30/06/2022
Deudores por Premios	3.529.044.050	1.292.265.527
Deudores por Coaseguros	0	0
Deudores por Reaseguros - Local	0	0
Deudores por Reaseguros - Exterior	1.035.323.658	15.762.824
Anticipos de Comisiones a Intermediarios	0	0
Comisiones a Recuperar s/ Primas Anuladas	0	0
Total	4.564.367.708	1.308.028.351

NOTA 5: CRÉDITOS TÉCNICOS VENCIDOS

Al 30 de junio del 2023 y 2022, registra los derechos técnicos provenientes de la emisión de contratos de seguros que a la fecha se hallan vencidos.

Descripción	30/06/2023	30/06/2022
Deudores por Premios	233.826.960	68.860.000
Total Deudores Técnicos Vencidos	233.826.960	68.860.000
Menos: Provisiones	(46.977.925)	(1.472.856)
Total	186.849.035	67.387.144

Notas a los Estados Financieros

NOTA 6: CRÉDITOS ADMINISTRATIVOS

Representan los derechos originados en las operaciones administrativas realizadas por la Compañía al 30 de junio del 2023 y 2022.

Descripción	30/06/2023	30/06/2022
Anticipo de Impuesto a la Renta	118.131.676	0
Gastos a Recuperar de Terceros	11.441.364	0
Deudores por Tarjeta	27.500	15.412.360
Total Créditos Administrativos	129.600.540	15.412.360
Menos: Previsiones	0	0
Total	129.600.540	15.412.360

NOTA 7: GASTOS PAGADOS POR ADELANTADO

En el siguiente cuadro se detallan los gastos pagados por adelantado al 30 de junio del 2023 y 2022.

Descripción	30/06/2023	30/06/2022
Seguros pagados por adelantado	1.985.321	2.090.370
Honorarios pagados por adelantado	19.416.666	19.416.666
Total	21.401.987	21.507.036

NOTA 8: BIENES Y DERECHOS RECIBIDOS EN PAGO

Atlas S.A. de Seguros no cuenta con bienes y derechos recibidos en pago al 30 de junio del 2023 y 2022.

NOTA 9: INVERSIONES

En el siguiente cuadro se detallan las inversiones de la Compañía al 30 de junio del 2023 y 2022:

Descripción	30/06/2023	30/06/2022
Corrientes		
Títulos Valores de Renta Fija - Local	9.676.646.334	5.378.854.490
Intereses Documentados a Cobrar	1.114.767.951	238.282.913
Intereses Documentados a Devengar	(1.891.114.598)	(334.451.968)
Sub Total Inversiones Corrientes	8.900.299.687	5.282.685.435
No Corrientes		
Títulos Valores de Renta Fija - Local	20.501.550.500	2.658.628.365
Intereses Documentados a Cobrar	3.285.266.332	589.543.513
Intereses Documentados a Devengar	(1.684.209.749)	(453.968.584)
Sub Total Inversiones No Corrientes	22.102.607.083	2.794.203.294
Total Inversiones	31.002.906.771	8.076.888.729
Menos: Previsiones	0	0
Total	31.002.906.771	8.076.888.729

Notas a los Estados Financieros

NOTA 10: PARTICIPACIÓN EN OTRAS SOCIEDADES

La Compañía no cuenta con participación accionaria en otras sociedades al 30 de junio del 2023 y 2022.

NOTA 11: BIENES DE USO

Son activos tangibles que la compañía posee para la prestación de servicios y el desarrollo de las actividades de seguros, los cuales se esperan utilizar durante más de un ejercicio. La composición del rubro al 30 de junio del 2023 y 2022 es la siguiente:

Descripción	% Valor Residual	Valor 30.06.2022	Altas	Bajas	Re valoro	Ajuste y/o reclasif.	Depreciación del Ejercicio	Valor Fiscal Neto al 30.06.2023
Bienes de Uso Propios								
Muebles	10%	45.955.781	5.819.673	0	0	10.087.856	10.087.854	51.775.454
Instalaciones	10%	77.368.361	8.545.454	0	0	6.727.684	6.727.684	85.913.815
Equipos de oficina	10%	30.255.760	1.165.082	0	0	6.641.508	6.641.508	31.420.842
Equipos de Computación	10%	37.584.246	24.586.267	0	0	30.750.745	30.750.746	62.170.512
Total		191.164.148	40.116.476	0	0	54.207.793	54.207.792	231.280.625

NOTA 12: ACTIVOS DIFERIDOS

Son activos de carácter no monetario que la compañía amortiza gradualmente. Los gastos de organización y programas informáticos son amortizados en 5 años según lo establecido en la Ley N° 6.380/2019 Art. 15 inc.9). Las mejoras en propiedad de terceros tendrán una vida útil de 10 años, con valor residual 20%, según lo establecido en el Decreto 3182/2019 Art. 31 inc. x).

Descripción	Saldos al 30.06.2022	Movimientos del año		Saldos al 30.06.2023
		Aumentos	Disminuciones	
Cargos Diferidos Corrientes				
Comisiones a Intermediarios por Devengar	0	141.333	0	141.333
Primas Diferidas Reaseguros Cedidos	1.289.561.127	7.628.816.314	5.155.983.488	3.762.393.953
Sub-total	1.289.561.127	7.628.816.314	5.155.983.488	3.762.535.286
Cargos Diferidos No Corrientes				
Gastos de Organización	1.671.828.720	0	0	1.671.828.720
Programas Informáticos	278.315.060	22.129.366	0	300.444.426
Mejoras en Propiedad de Terceros	326.619.937	0	0	326.619.937
Menos: Amortizaciones Cargos Diferidos	(422.690.750)	(526.209.068)	0	(948.899.818)
Sub-total	1.854.072.967	(504.079.702)	0	1.349.993.265
Total	3.143.634.094	1.968.894.457	0	5.112.528.551

Notas a los Estados Financieros

NOTA 13: DEUDAS FINANCIERAS

La Compañía no posee deudas financieras al 30 de junio del 2023 y 2022.

NOTA 14:

DEUDAS CON ASEGURADOS

Representan las obligaciones técnicas emergentes de los contratos de seguros por las obligaciones que surjan como resultado de las anulaciones de contratos de seguros que incluyen premios pagados por periodos no corridos y por los seguros cobrados por anticipado.

Descripción	30/06/2023	30/06/2022
Premios a Devolver	0	192.000
Premios cobrados por anticipado	76.209.490	57.421.000
Total	76.209.490	57.613.000

NOTA 15:

DEUDAS CON COASEGUROS

La Compañía no posee deudas con Coaseguros al 30 de junio del 2023 y 2022.

NOTA 16: DEUDAS CON REASEGUROS

Representa las obligaciones técnicas por cesión de primas, intereses y costo de reaseguros pasivos derivados de contratos de reaseguros con compañías reaseguradoras del exterior. El siguiente cuadro detalla los saldos al al 30 de junio del 2023 y 2022.

Nombre de la Reaseguradora	País	Cat	Empresa Calificadora	Modalidad de Contrato	Saldo 30/06/2023	Saldo 30/06/2022
Helvetia	Suiza	A+	Standard & Poofs	Proporcional	669.933.714	124.807.800
Helvetia	Suiza	A+	Standard & Poofs	No Proporcional	35.929.249	0
Deutsche Ruck	Alemania	A+	Standard & Poofs	Proporcional	73.860.124	15.975.550
QBE Europe	Bélgica	A+	Standard & Poofs	Proporcional	590.880.408	127.804.733
Hannover Re	Alemania	AA-	Standard & Poofs	Proporcional	542.686.128	60.987.509
Total					1.913.289.623	329.575.592

NOTA 17: DEUDAS CON INTERMEDIARIOS

Representan las obligaciones de pago de comisiones a los agentes y/o corredores. La composición al 30 de junio del 2023 y 2022 es la siguiente:

Descripción	30/06/2023	30/06/2022
Comisiones por pagar a intermediarios	147.373	0
Total	147.373	0

Notas a los Estados Financieros

NOTA 18:

OTRAS DEUDAS TÉCNICAS

La Compañía no posee deudas técnicas al 30 de junio del 2023 y 2022

NOTA 19:

OBLIGACIONES ADMINISTRATIVAS

Al 30 de junio del 2023 y 2022, este rubro incluye obligaciones sociales, fiscales y provisiones para pago a proveedores de bienes y/o servicios.

Descripción	Saldos al 30/06/2023	Saldos al 30/06/2022
Sueldos y cargas sociales	540.497.667	165.025.968
Obligaciones Fiscales	1.950.001.931	295.683.202
Honorarios Profesionales	50.048.784	13.725.000
Otras obligaciones diversas	49.522.381	18.912.560
Total	2.590.070.763	493.346.730

NOTA 20:

PROVISIONES TÉCNICAS DE SEGUROS

Este rubro incluye las provisiones de riesgos en curso o primas no devengadas. Estas provisiones tienen por objetivo respaldar obligaciones que surjan como resultado de la ocurrencia de los riesgos cubiertos en el periodo de vigencia de la póliza. Su composición y movimiento al 30 de junio del 2023 y 2022 son los siguientes:

Descripción	Saldos al 30.06.2022	Movimientos del año		Saldos al 30.06.2023
		Aumentos	Disminuciones	
Riesgos en Curso Seguros Directos	4.101.239.725	34.354.741.560	26.612.228.421	11.843.752.864
Total	4.101.239.725	34.354.741.560	26.612.228.421	11.843.752.864

NOTA 21:

PROVISIONES TÉCNICAS DE SINIESTROS

Es la provisión técnica por siniestros ocurridos y estimados a cargo de la Compañía, cuyo objetivo es afrontar los costos de indemnización por siniestros, en cumplimiento al contrato suscrito para tal efecto. La constitución de reservas técnicas de siniestros, es el inicio del proceso de indemnización, que se realiza en forma secuencial y cronológica entre la Compañía y el asegurado, conforme al acontecimiento que ocasionó el evento y documentos que se requieren para respaldar el mismo. Al 30 de junio del 2023 y 2022 la composición de la cuenta es la siguiente.

Descripción	Saldos al 30.06.2022	Movimientos del año		Saldos al 30.06.2023
		Aumentos	Disminución	
Siniestros Ocurridos y no Reportados	346.448	13.997.343	7.958.075	6.385.716
Siniestros reclamados en Proceso de Liquidación	4.632.462	1.027.427.221	431.594.332	600.465.351
Siniestros Controvertidos	0	0	0	0
Siniestros Riesgos Catastróficos	0	0	0	0
Totales	4.978.910	1.041.424.564	439.552.407	606.851.067

Notas a los Estados Financieros

NOTA 22:

UTILIDADES DIFERIDAS

Corresponde a aquellos ingresos tales como los intereses de financiación de primas y comisiones sobre primas cedidas en operaciones de reaseguros pasivos y otros, cuya realización se efectuará en el transcurso del ejercicio o ejercicios siguientes aplicando el devengado. Al 30 de junio del 2023 y 2022 la composición de la cuenta es la siguiente.

Descripción	Saldos al 30.06.2022	Movimientos del año		Saldos al 30.06.2023
		Aumentos	Disminución	
Intereses a Devengar s/ Financiación de Primas	109.193.817	575.775.918	389.548.274	295.421.461
Comisiones a Devengar Cedidos Exterior	456.838.330	2.276.137.222	1.391.485.772	1.341.489.780
Totales	566.032.147	2.851.913.140	1.781.034.046	1.636.911.241

NOTA 23: PATRIMONIO NETO

23.1 Composición del Capital y características de las acciones:

Descripción	30.06.2023 - TC 7.266,05		30.06.2022 - TC 6.847,76	
	Guaraníes	Equivalente a USD	Guaraníes	Equivalente a USD
Capital Autorizado	35.000.000.000	4.816.922,53	35.000.000.000	5.111.160,43
Capital Integrado	7.000.000.000	963.384,50	7.000.000.000	1.022.232,09

Al 30 de junio del 2023 y 2022 la composición de la cuenta es la siguiente.

Tipo de acciones	Cantidad de Acciones	Nº de Serie	Valor Nominal c/ acción	Monto Total	Derecho a voto
Ordinarias Nominativas	7.000	A	1.000.000	7.000.000.000	7.000
Total al 30/06/2023	7.000	A	1.000.000	7.000.000.000	7.000

23.2 Patrimonio no comprometido:

Descripción	30.06.2023	30.06.2022
Capital Integrado	7.000.000.000	7.000.000.000
Aportes a Capitalizar	1.000.089.857	0
Reservas s/ Utilidades	52.636.308	0
Reservas de Revalúo	0	0
Resultados Acumulados	5.214.803	0
Resultado del Ejercicio	15.675.989.334	1.052.726.165
Menos Deducciones requeridas	(9.517.020.804)	(2.025.671.964)
Total	14.216.909.498	6.027.054.201

Notas a los Estados Financieros

NOTA 24:

TRANSACCIONES CON EMPRESAS VINCULADAS

En el siguiente cuadro se muestran las empresas vinculadas con las que opera la Compañía al 30 de junio del 2023 y 2022.

Razón Social	Tipo de Empresa	Tipo de Vinculación	Servicio que presta	Saldos al 30.06.2023	Saldos al 30.06.2022
Banco Atlas S.A.	Rubro Financiero	Accionista	Saldo Disponibilidades	1.044.095.039	171.598.997
Banco Atlas S.A.	Rubro Financiero	Accionista	Inversiones	7.122.932.500	0
Banco Atlas S.A.	Rubro Financiero	Accionista	Premios Cobrados	25.258.395.819	4.253.562.546
Banco Atlas S.A.	Rubro Financiero	Accionista	Siniestros pagados	592.953.052	33.551.002
Banco Atlas S.A.	Rubro Financiero	Accionista	Gastos y reembolsos	948.443.582	1.426.559.133

NOTA 25:

IMPUESTO A LA RENTA

En el cuadro siguiente se expone la composición del Impuesto a la Renta al 30 de junio de 2023 y 2022:

CONCEPTO	30.06.2023	30.06.2022
Utilidad antes de Impuestos	17.409.985.066	1.170.857.842
Gastos no deducibles	310.379.730	37.911.885
AJUSTES FISCALES		
Ingresos no alcanzados	(380.407.478)	(27.452.957)
Utilidad Imponible	17.339.957.318	1.181.316.770
Tasa	10%	10%
Impuesto a la Renta	1.733.995.732	118.131.677

NOTA 26: ESTADOS DE RESULTADOS POR SECCIONES

RUBROS	INCENDIOS	ACCIDENTES PERSONALES	RIESGOS VARIOS	VIDA	OTRAS SECCIONES	TOTAL
INGRESOS TECNICOS DE PRODUCCION						
Primas Directas	140.557.916	2.067.237.346	2.899.823.462	20.385.080.549	0	25.492.699.273
Primas de Reaseguros Aceptados	0	0	0	0	0	0
Desafectación de Provisiones Técnicas de Seguros	0	0	0	0	0	0
EGRESOS TECNICOS DE PRODUCCION						
Primas Reaseguros Cedidos Local	0	374.730	760.374	0	0	1.135.104
Primas Reaseguros Cedidos Exterior	116.450.953	862.594.050	910.405.864	2.695.415.473	0	4.584.866.340
Constitución de Provisiones Técnicas de Seguros	0	0	0	0	0	0
PRIMAS NETAS GANADAS (AL 30.06.2023)	24.106.963	1.204.268.566	1.988.657.224	17.689.665.076	0	20.906.697.829
PRIMAS NETAS GANADAS (AL 30.06.2022)	1.147.619	68.038.474	87.101.112	1.947.775.686	0	2.104.062.891
SINIESTROS						
Siniestros	1.988.927	40.105.369	241.584.189	974.463.481	0	1.258.141.966
Gastos de Liq. de Siniestros, Salvataje y Recup.	0	0	6.286.364	0	0	6.286.364
Siniestros de Reaseguros aceptados	0	0	0	0	0	0
Constitución de Provisiones Técnicas Siniestros	6.613	14.277.634	33.305.537	993.834.780	0	1.041.424.564
RECUPEROS DE SINIESTROS						
Recupero de Siniestros	0	0	0	0	0	0
Siniestros recuperados de reaseguros cedidos	1.790.034	20.052.687	205.373.541	487.846.482	0	715.062.744
Participación Recupero Reaseguros Aceptados	0	0	0	0	0	0
Desafectación de Provisiones Técnicas Siniestros	0	12.585.955	12.400.362	414.566.090	0	439.552.407
SINIESTROS NETOS OCURRIDOS	205.506	21.744.361	63.402.187	1.065.885.689	0	1.151.237.743
UTILIDAD TECNICA BRUTA AL (30.06.2023)	23.901.457	1.182.524.205	1.925.255.037	16.623.779.387	0	19.755.460.086
UTILIDAD TECNICA BRUTA AL (30.06.2022)	1.147.619	62.642.651	79.074.825	1.930.997.159	0	2.073.862.254
OTROS INGRESOS TECNICOS						
Reintegro de Gastos de Producción	13.375.554	84.751.347	75.515.732	128.452.494	0	302.095.127
Otros Ingresos por Reaseguros Cedidos	139.511.098	779.244.611	545.967.825	482.672.937	0	1.947.396.471
Desafectación de Previsiones	857.507	0	0	0	0	857.507
OTROS EGRESOS TECNICOS						
Gastos de Producción	35.401.741	545.221.462	286.233.060	902.094.300	0	1.768.950.563
Gastos de Cesión de Reaseguros	0	16.094.372	0	30.160.604	0	46.254.976
Gastos Técnicos de Explotación	119.462.021	540.316.390	913.694.937	2.530.010.475	0	4.103.483.824
Constitución de Previsiones	900.513	69.078.167	14.392.277	51.772.384	0	136.143.341
UTILIDAD OPERATIVA NETA AL (30.06.2023)	21.881.341	875.809.772	1.332.418.320	13.720.867.055	0	15.950.976.487
UTILIDAD OPERATIVA NETA AL (30.06.2022)	(38.428.357)	(234.617.046)	(153.825.444)	835.056.739	0	408.185.892
INGRESOS DE INVERSIÓN	0	0	0	0	1.891.482.304	1.891.482.304
GASTOS DE INVERSION	0	0	0	0	465.942.697	465.942.697
UTILIDAD SOBRE INVERSIONES (AL 30.06.2023)	0	0	0	0	1.425.539.607	1.425.539.607
UTILIDAD SOBRE INVERSIONES (AL 30.06.2022)					762.671.951	
RESULTADOS EXTRAORDINARIOS					33.468.972	33.468.972
UTILIDAD NETA ANTES DE IMPUESTOS (AL 30.06.2023)	21.881.341	875.809.772	1.332.418.320	13.720.867.055	1.459.008.579	17.409.985.066
UTILIDAD NETA ANTES DE IMPUESTOS (AL 30.06.2022)						1.170.857.842
Impuesto a la Renta					1.733.995.732	1.733.995.732
UTILIDAD NETA DEL EJERCICIO (AL 30.06.2023)	21.881.341	875.809.772	1.332.418.320	13.720.867.055	(274.987.153)	15.675.989.334
UTILIDAD NETA DEL EJERCICIO (AL 30.06.2022)						1.052.726.165

Notas a los Estados Financieros

NOTA 27:

HECHOS POSTERIORES AL CIERRE DEL EJERCICIO

No existen hechos posteriores al cierre del ejercicio finalizado el 30 de junio del 2023, y hasta la fecha de emisión de los presentes estados financieros que impliquen alteraciones significativas en la estructura patrimonial ni en los resultados del ejercicio que ameriten revelación en sus notas.



Cinthia Gavián

Gerente Administrativo Financiero



Carmen Barboza

Gerente General



César Eduardo Coll Rodríguez

Síndico Titular



Miguel Ángel Zaldivar

Presidente

Dictamen de Auditoría



Ernst & Young Paraguay - Auditores y
Asesores de Negocios S.R.L.
Mcal. López 3794 esq. Cruz del Chaco,
Edificio Citicenter - 6° Piso
Asunción, Paraguay

Tel: (595-21) 664-308
Fax: (595-21) 608-985
ey.com

DICTAMEN DE LOS AUDITORES INDEPENDIENTES

Al Señor Presidente y
Miembros del Directorio de
ATLAS S.A. DE SEGUROS

Informe sobre los Estados Financieros.

1. Hemos auditado los Estados Financieros que se acompañan de **Atlas S.A. de Seguros** que comprende el Balance General al 30 de junio de 2023 y 2022, los Estados de Resultados, de Variación del Patrimonio Neto y Flujos de Efectivo por los ejercicios finalizados en dichas fechas, así como un resumen de políticas contables importantes y demás notas aclaratorias que se adjuntan a este dictamen.

Responsabilidad de la Administración por los Estados Financieros.

2. La Administración de la Compañía es responsable de la preparación y presentación razonable de sus Estados Financieros de conformidad con las disposiciones contables reglamentarias de la Superintendencia de Seguros del Banco Central del Paraguay. Esta responsabilidad incluye: diseñar, implementar y mantener el control interno relevante a la preparación y presentación razonable de los Estados Financieros de manera que éstos estén libres de representaciones erróneas de importancia relativa, ya sea debido a fraude o error, seleccionando y aplicando políticas contables apropiadas, y haciendo estimaciones contables que sean razonables en las circunstancias.

Responsabilidad del Auditor.

3. Nuestra responsabilidad es expresar una opinión sobre los Estados Financieros con base en nuestras auditorías. Efectuamos nuestras auditorías de acuerdo con lo requerido por la Resolución N° SS.SG. 242/2004 de la Superintendencia de Seguros del Banco Central del Paraguay y las Normas de Auditoría Generalmente Aceptadas en Paraguay. Dichas normas requieren que cumplamos con requisitos éticos así como que planeemos y desempeñemos la auditoría para obtener seguridad razonable sobre si los Estados Financieros están libres de representación errónea de importancia relativa.
4. Una auditoría implica desarrollar procedimientos para obtener evidencias de auditoría sobre los montos y revelaciones en los Estados Financieros. Los procedimientos seleccionados dependen del juicio del auditor, incluyendo la evaluación de los riesgos de representación errónea de importancia relativa de los Estados Financieros, ya sea debido a fraude o a error. Al hacer esas evaluaciones del riesgo, el auditor considera el control interno vigente relevante a la preparación y presentación razonable de los Estados Financieros por la Compañía, para diseñar los procedimientos de auditoría que sean apropiados en las circunstancias, pero no con el fin de expresar una opinión sobre la efectividad del control interno de la Compañía. Una auditoría también incluye evaluar la propiedad de las políticas contables usadas y lo razonable de las estimaciones contables hechas por la Administración, así como evaluar la presentación general de los Estados Financieros.
5. Creemos que la evidencia que hemos obtenido es suficiente y apropiada para proporcionar una base para nuestra opinión de auditoría.



Opinión.

6. En nuestra opinión, los Estados Financieros mencionados en el primer párrafo presentan razonablemente, respecto de todo lo importante, la posición financiera de **Atlas S.A. de Seguros** al 30 de junio de 2023 y 2022, el resultado de sus operaciones y el flujo de efectivo por los ejercicios finalizados en dichas fechas, de conformidad con las disposiciones contables reglamentarias de la Superintendencia de Seguros del Banco Central del Paraguay.

Asunción, 08 de setiembre de 2023

LUIS ALBERTO
AYALA
ALBERTINI
ACOSTA

Digitally signed by LUIS ALBERTO
AYALA ALBERTINI ACOSTA
DN: cn=LUIS ALBERTO AYALA
ALBERTINI ACOSTA, o=CPY, ou=
CERTIFICADO CUALIFICADO DE
FIRMA ELECTRONICA, ou=FZ,
email=LUIS.AYALAB@EY.COM
Date: 2023.09.08 17:20:19 -0400

Luis Alberto Ayala Albertini Acosta
Socio

Ernst & Young Paraguay - Auditores y Asesores de Negocios S.R.L.
Av. Mariscal López 3794 esq. Cruz del Chaco
Asunción, Paraguay
Registro Profesional CCPY N° C-920
Registro de la Firma CCPY N° F21. Res. N° 056/03
Registro Res. SS.SG. N° 137/2022

Informe del Síndico

Informe del Síndico

Asunción 08 de setiembre de 2023

Señores:

Accionistas de ATLAS S.A. DE SEGUROS

PRESENTE

En mi carácter de Síndico de la firma ATLAS S.A. DE SEGUROS he examinado el Balance General, Estado de Resultados, Estado de Variación del Patrimonio Neto, Estado del Flujo de Efectivo, Notas a los Estados Financieros y Memoria del Directorio al 30 de junio de 2023.

Obtuve la información que consideré necesaria respecto a las operaciones de la Sociedad, cumplí con lo establecido en el artículo 1124 del Código Civil y no tengo observaciones que formular con respecto a la Memoria del Directorio.

En mi opinión, basada en las funciones realizadas, los Estados Financieros mencionados en el primer párrafo, presentan razonablemente en todos los aspectos importantes la situación patrimonial y financiera de ATLAS S.A. DE SEGUROS al 30 de junio de 2023, de conformidad a las Normas Internacionales de Información Financiera.

Es mi Informe.

Cesar Eduardo Coll Rodríguez
Síndico Titular

Calificación del Riesgo

De acuerdo con lo establecido en la Resolución N° 2 Acta N° 57 de fecha 17 de agosto de 2010 del Banco Central del Paraguay, se informa lo siguiente:

Fecha de calificación: 13 de octubre de 2023.

• **Fecha de publicación:** de acuerdo con el procedimiento descrito en la Resolución N° 2 antes citada.

• **Tipo de reporte:** Reporte Anual

• **Estados Financieros referidos al 30.06.2023**

Calificadora: FIX SCR S. A. AGENTE DE CALIFICACIÓN DE RIESGO

(Afilada de Fitch Ratings) - www.fixscr.com

Sarmiento 663 Piso 7, Ciudad Autónoma de Buenos Aires, Argentina.

Teléfono: (+5411) 5235 8100 / Email: info@fixscr.com

Representante Legal: Dr. Alejandro Piera - Ricardo Brugada 196 esquina Brasilia y Luis Morales, Asunción Paraguay.

(+ 595) 21 203 030 / alejandro.piera@ghp.com.py

ENTIDAD		CALIFICACIÓN LOCAL		
Atlas S.A. de Seguros	Solvencia	pyAA	Tendencia	Estable

NOTA: NOTA: La calificación de riesgo no constituye una sugerencia o recomendación para contratar pólizas de seguros. Mayor información sobre esta calificación en: www.atlasseguros.com.py www.fixscr.com